
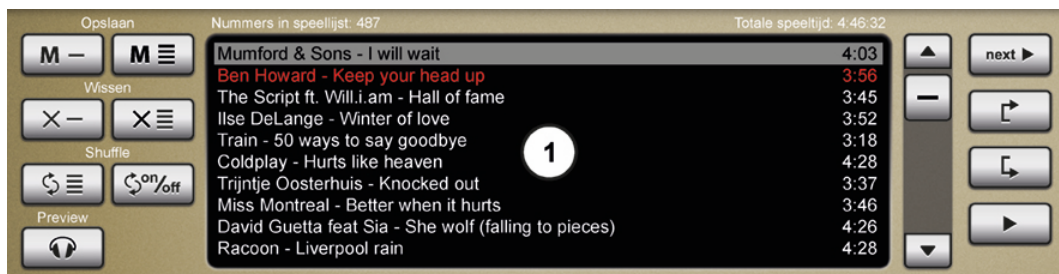


Beknopte uitleg BCM8000 – Pure

Hoofdscherm:



1. De Speellijst:



Een geselecteerd muzieknummer opslaan in een eigen lijst

De speellijst opslaan als eigen lijst

Een geselecteerd muzieknummer verwijderen uit de speellijst

De speellijst wissen

De speellijst shuffelen

Automatisch shuffelen bij laden van een speellijst aan of uit zetten

Een geselecteerd muzieknummer voorbeluisteren


Een geselecteerd muzieknummer in de player klaarzetten

Een geselecteerd muzieknummer in de speellijst omhoog verplaatsen

Een geselecteerd muzieknummer in de speellijst omlaag verplaatsen

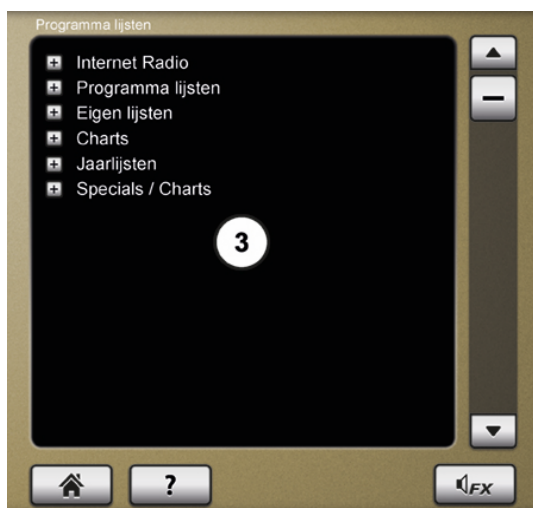
Een geselecteerd muzieknummer meteen afspelen (direct play)

2. De Zoeklijst:



- Een geselecteerd muzieknummer opslaan in een eigen lijst
- De zoeklijst wissen
- Een geselecteerd muzieknummer voorbeluisteren
- Een geselecteerd muzieknummer in de player klaarzetten
- Een geselecteerd muzieknummer aan de speellijst toevoegen
- De complete zoeklijst aan de speellijst toevoegen
- Een geselecteerd muzieknummer meteen afspelen (direct play)

3. Programma lijsten:




Selecteer hier 1 of meerdere muziek- en/of videolijsten of luister naar Internet Radio.




- Alle programma lijsten “dicht klappen”
- Help (handleiding in het systeem)
- Geluidseffecten / Jingles

4. Knoppen rechts onderaan:



- Zonekeuze (beschikbaar vanaf 2 zones)
- Openen menu
- Schermb beveiliging
- Muziekcomputer uitschakelen



**Heb je nog vragen? Neem dan gerust contact met ons op via 0495-562 558
of stuur een mail naar info@bcmmusic.nl.**